

Hiter pregled novosti v VŽU Moodle (verzija 4.1)

Razlike

Drugačna navigacija
Drugačna razporeditev elementov urejanja in nastavitvev.
V UE so bloki samo na desni strani.
Novost zloži/razpri: celotna UE, posamezen odsek, kazalo.
Zapiranje/odpiranje stranskih zavihkov.
Dodajanje nove teme/odseka.
Funkcionalna obarvanost ikon.

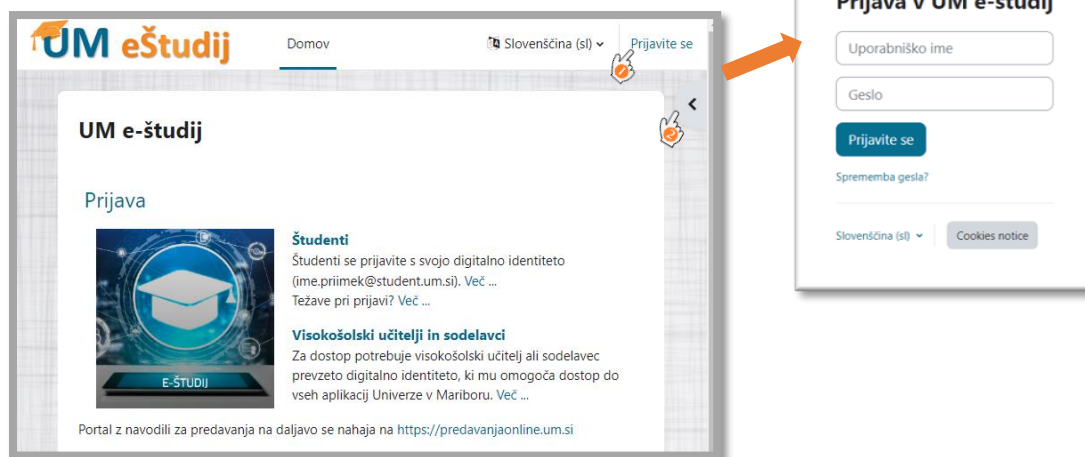
Možne težave

Navigacija
Dodajanje nove teme/odseka
Kje so bloki?
Dodajanje novega bloka
Ogled skupin
Dodajanje nove skupine
Kje se nahaja redovalnica?
Nastavitev redovalnice
Odstranitev/dodajanje uporabnika iz UE

Prijava v Moodle

Prijavite se lahko v prijavnem okencu, ki se odpre s klikom:

1. na povezavo *Prijavi se* ali
2. na *Odpri zavihek za bloke*.



Prva stran po prijavi

V zgornjem pasku se nahajajo trije zavihki: *Domov*, *Pregledna plošča*, *Moje učne enote*.

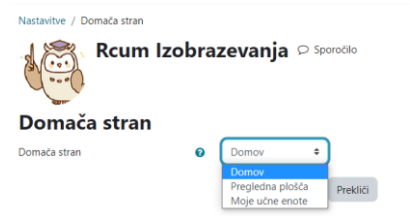


Stran **Domov** vsebuje v sredinskem delu seznam učnih enot in na desni zavihek z bloki.

Pregledna plošča omogoča pregled nad vsemi učnimi enotami. Razen *Pregled učne enote* lahko vsebuje tudi *Najnovejša obvestila*, *Časovnico* in *Koledar*.

Stran **Moje učne enote** vsebuje le blok *Pregled učne enote* s seznamom vseh učnih enot uporabnika in možnostjo individualnega prilagajanja.

Uporabnik lahko preklaplja med stranmi, lahko pa tudi v uporabniškem meniju, na strani *Nastavitve* → *Domača stran* izbere, kateri izmed prikazov naj bo privzet ob prijavi v Moodle:



Novosti na področju navigacije

Kazalo učne enote: odpiranje ➤ in zapiranje kazala ▼, enostavnejši pomik po odsekih učne enote.

Nastavitve in urejanje učne enote in udeležencev.

Vklop/izklop urejevalnega načina.

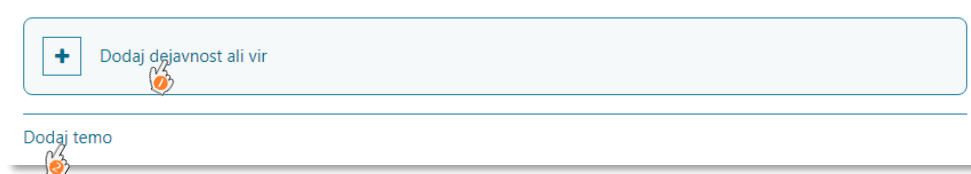
Urejanje blokov, zavihek na desni strani.

Odpiranje ➤ in zapiranje ▼ odsekov/tem.

Dodajanje vira/učne dejavnosti in teme

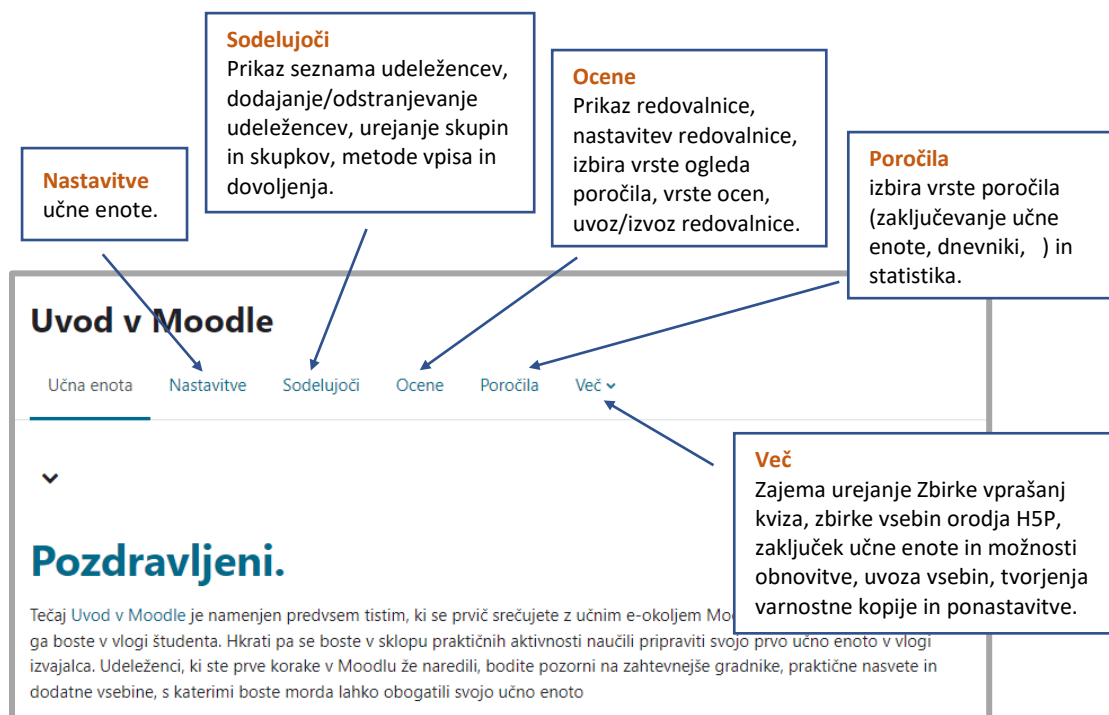
Novosti:

1. dodajanje teme je sedaj v ločenem, bolj vidnem pasku,
2. temo/odsek lahko dodamo kjer koli na strani za izbranim odsekom.



Nastavitve in urejanje učne enote

V osrednjem delu učne enote se nahajajo zavihki za urejanje učne enote: *Nastavitve*, *Sodelujoči*, *Ocene*, *Poročila*, *Več*.



Nove ikone za vire in učne dejavnosti

Nove ikone uporabljajo barve ozadja glede na funkcionalnost:

- vsebina (ikone za vire) - svetlo modro,
- preverjanje znanja (*Delavnica*, *Kviz*, *Naloga*) – roza,
- komunikacija (*Anketa*, *Izbira*, *Klepet*, *Odziv*) – zelena,
- sodelovanje (*Forum*, *podatkovna baza*, *Slovar*, *Wiki*) – oranžna.

